

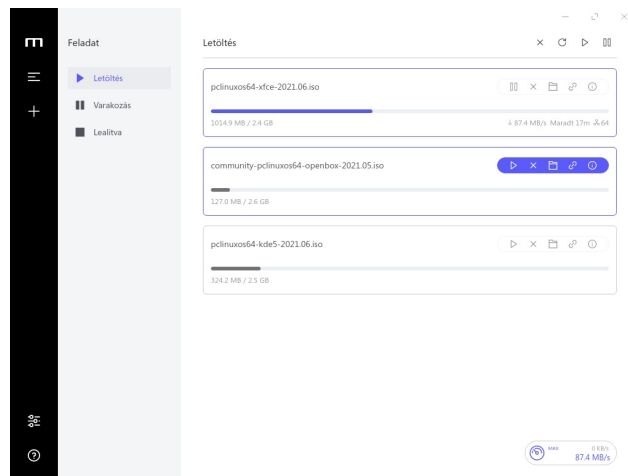
# Repo mustra: Motrix letöltéskezelő

PCLinuxOS Magazine – 2021. július

Írta: CgBoy

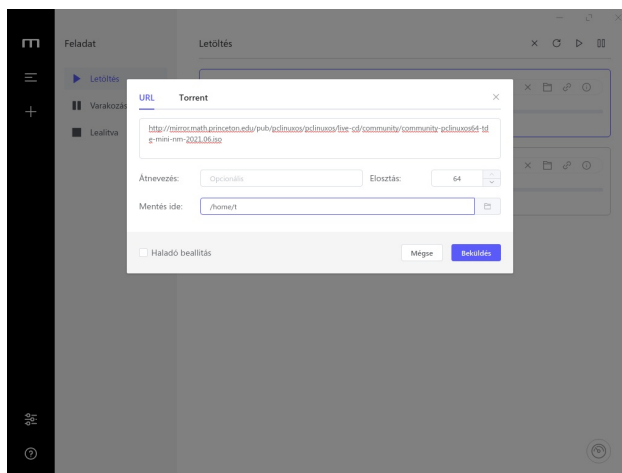
A **Motrix** hatékony, könnyen használható letöltéskezelő, kezeli a HTTP, FTP, BitTorrent és Magnet hivatkozásokat. A Motrix egyszerre legfeljebb 10 aktív letöltést képes futtatni és képes növelni a letöltést sebességet a fájl több részre bontásával, gyorsabbá, mintha egyszerű böngészővel töltenék le.

A Motrix kezelő felülete modern és szépen megtervezett. A Motrix megnyitásakor megjelenített fő oldal a Feladat (lista), ahol láthatod és kezelheted az összes aktív letöltést. A feladatok szűrhetők olyan módon, hogy csak az éppen folyó, a várakozó vagy a megállított letöltéseket lásd a Feladat panelen bal oldalt. A bal legszélén elérhető a Motrix honlapja, a feladatlista, indítható új letöltés és megnyitható a beállítási oldal. A Motrix, a jobb alsó sarokba egy szép internetsebesség-kijelzőt is felrak.



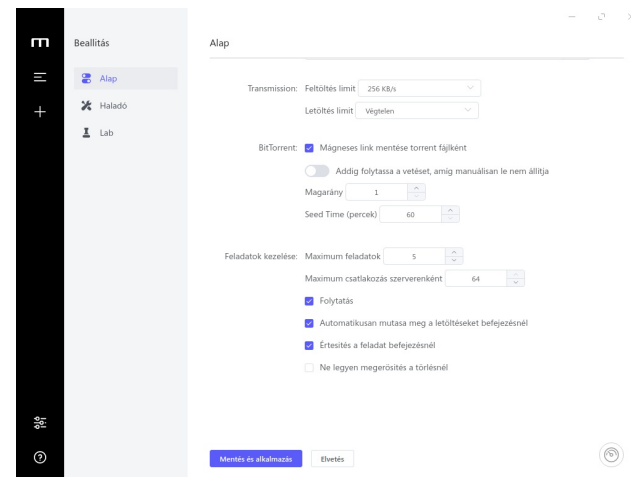
Új letöltés hozzáadásához kattints a + gombra a bal szélén lévő eszközsávban és egy kis ablak ugrik fel. Ide bemásolhatod a letölteni szándékozott fájl URL-jét, vagy Magnet hivatkozását, illetve kiválaszthatsz egy torrent-

fájlt az ablakba húzással és ejtéssel, illetve kézzel megnyitva. Ezután beállíthatod a letöltés helyét, szükség esetén az átnevezést és meghatározhatod a fájldarabok számát a letöltés gyorsításához. Amikor készen vagy, kattints a Beküldés-re, amire elindul a letöltés és a feladatlistába is bekerül.



A letöltés automatikusan indul, amint a feladatlistába kerül, sajnos nincs mód az időzítésükre. A Letöltések részénél lévő vezérlőkkel lehetőség van bármelyik kijelölt feladat eltávolítására, a lista frissítésére és az összes letöltés egyszerre történő indítására vagy szüneteltetésére. Minden egyes feladat rendelkezik saját vezérlőkkel az indításra, szüneteltetésre és törlésre csakúgy, mint a letöltési könyvtár megnyitására, a hivatkozás másolására és a feladat részleteinek megtekintésére (Task Details) Az egyes feladatok letöltési sebessége (feltöltési sebesség torrent esetén), a befejezésig hátra lévő idővel szintén megjelenik. Mihelyst a letöltés befejeződött, a feladat átkerül Feladatok Leállítva részéhez.

A Beállítás oldalán számos jellemző módosítható, mint a maximális feltöltési és a letöltési sebesség, szerkeszthető a torrent-lista és igény esetén, proxy-szerver is beállítható.



A Beállítás oldalon a Lab-ra kattintva a Chrome-hoz és a Firefox-hoz való különböző böngésző kiterjesztések válnak elérhetővé, lehetővé téve a Motrix segítségével történő letöltést.

## Összegzés

Égészébe véve, úgy láttam, hogy a Motrix nagyon jól dolgozik, minden hiba és probléma nélkül. A legfontosabb, amit szívesen láttam volna a Motrix-ban, a letöltések indításának meghatározott időpontra történő időzítése, de ez nem nagy ügy. Összességében, a Motrix egy stabil, jól megtervezett és nagyon könnyen használható letöltéskezelőnek bizonyult, bármilyen egyszerű feladatra tökéletes.

